

# Kreativ GUIDE

HANDLETTERING & CO  
**OKTOBER 2021**

#createandsmile

*# createandsmile*

## ÜBUNGSWÖRTER DES MONATS | Oktober

Zeichne die Wörter mit einem Brush Pen nach. Ich habe dafür z. B. den [Tombow Fudenosuke WS-BH\\*](#) verwendet. Falls du noch nicht so viel Erfahrung mit Brush-Lettering hast, kannst du hier auch die „[Falsche Kalligrafie](#)“ (Faux Calligraphy) anwenden.

Oktober Oktober

Oktoberfest Oktoberfest

Herbst Herbst

Blätter Blätter

Kürbis Kürbis

Halloween Halloween

**Auf der nächsten Seite kannst du die Wörter frei üben.**

Falls du ein passendes Papier zum Ausdrucken suchst, kann ich dir das [Clairefontaine DCP Druckerpapier\\*](#) sehr empfehlen – das schont mit seiner glatten Oberfläche nicht nur die Brush-Pen-Spitzen sondern auch deinen Geldbeutel ;-)



## FARB-INSPIRATION | Oktober


Im Oktober lasse ich mich gerne von Herbsttönen inspirieren. Deshalb verwende ich im Herbst sehr gerne dieses **Brush-Pen-Set von ECOLINE\***. Die erdigen Töne finde ich sehr schön, sie vermitteln Geborgenheit und Harmonie und zusammen ergeben sie eine spannende Kombination – einfach perfekt für herbstliche Motive und/oder Letterings.



Werbung ohne Auftrag

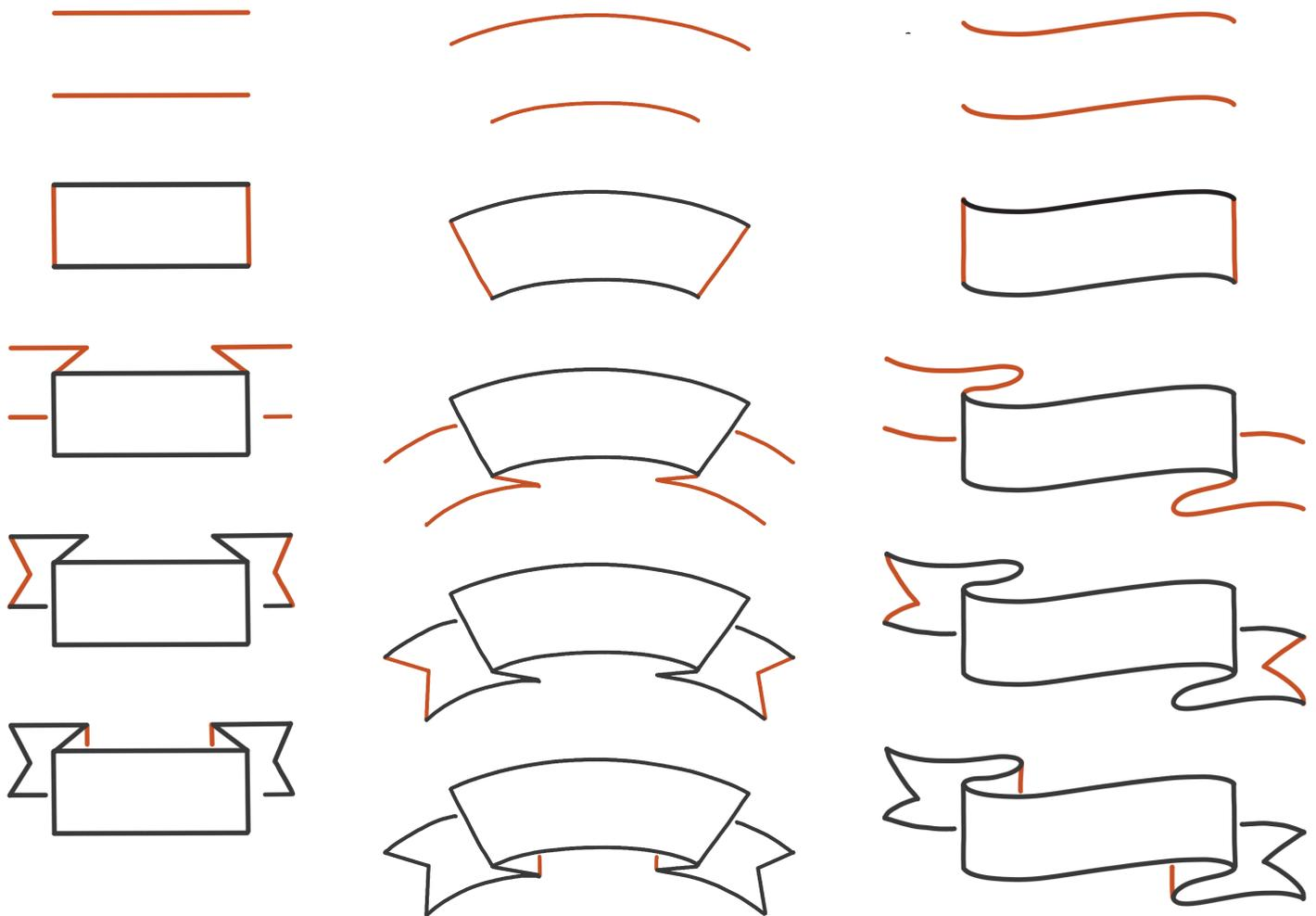


Du möchtest **Brush-Lettering von der Pike auf lernen?** Dann empfehle ich dir an dieser Stelle gerne meinen **Onlinekurs „Brush-Lettering BASIC“**, der super für Anfänger geeignet ist.



## QUICK-TIPP DES MONATS | Oktober

Banner zeichnen – ach wie cool – ähm ... wie ging das gleich noch mal? Hier findest du drei einfache Grundformen für Banner. Ich denke, dass die Grafiken für sich sprechen und keine zusätzlichen Erklärungen benötigen ;-)) Die farbigen Linien zeigen dir jedenfalls immer den nächsten Schritt an.



Probier es gleich mal selber aus:

## PROJEKT DES MONATS | Oktober




### ENDLOS-FALTKARTE

Kennst du diese Karten, die man immer wieder von neuem aufklappt und nicht mehr aus der Hand legen kann? Das hier ist z. B. so ein Exemplar.

Passend zu den Farben des Monats findest du dieses Handlettering-DIY-Projekt auf meiner Website unter [www.papier-liebe.at/endlos-faltkarte](http://www.papier-liebe.at/endlos-faltkarte). Dort zeige ich dir Schritt für Schritt, wie so eine Karte gemacht wird. Ach, ich liebe kreative Papier-Spielereien!

## BUCH-TIPP DES MONATS | Oktober



### LETTERING IDEENSCHATZ

Das Endlos-Faltkarten-Projekt ist u. a. auch Teil meines Buches [Lettering Ideenschatz](#), welches du sehr gerne mit persönlicher Signatur bzw. Personalisierung bei mir in meinem [Onlineshop](#) erwerben kannst.

*Dieses Buch ist so gut wie ausverkauft und wird leider nicht mehr nachgedruckt – es ist also bis auf weiteres nur mehr in limitierter Auflage als Restbestand erhältlich.*

# createandsmile



Folge mir gerne auf  
Instagram und/oder Facebook  
**@papier.liebe**